


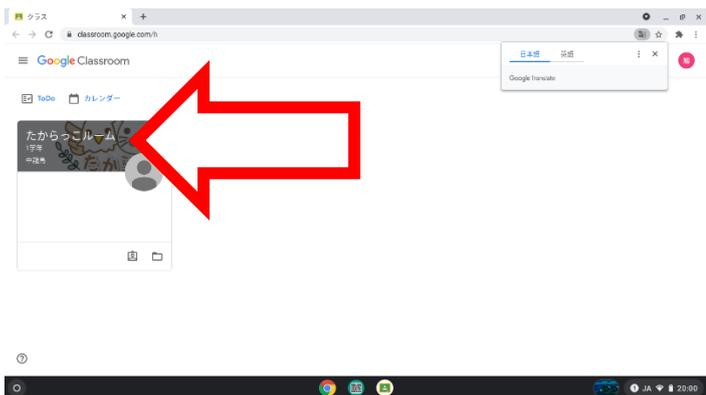
【オンライン朝の会への入り方】

※画面を指でタッチして操作できます。

①デスクトップ画面下にあるアイコンの内、一番右側のアイコンをおします。



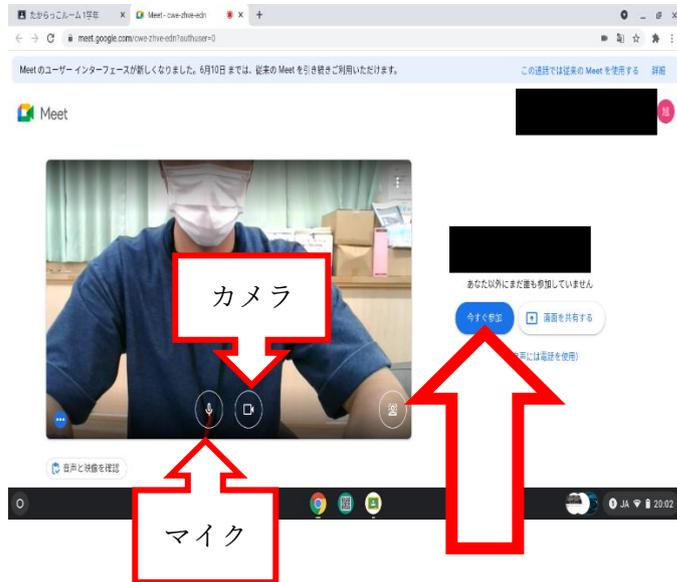
②「たからっこルーム」をおします。



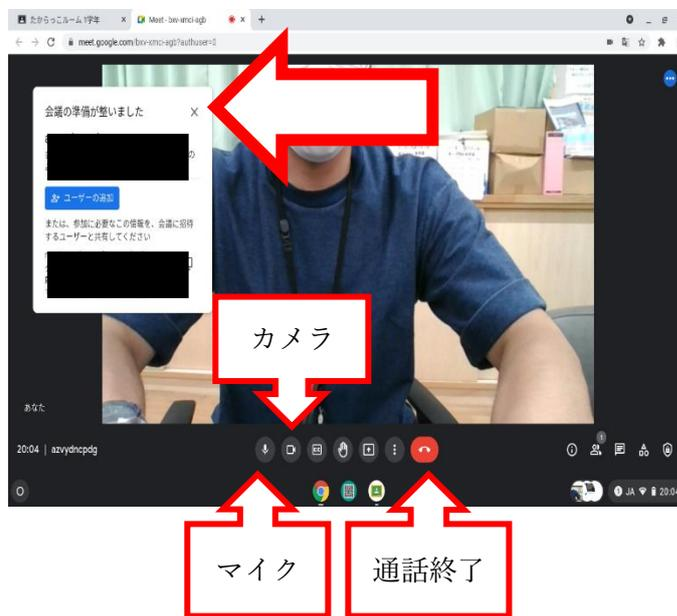
③「Meet のリンク」と書かれた右側の英語部分をおします。



④マイクをおして、オフにしておきましょう。オフにしたら、「今すぐ参加 (青色)」をおします。




⑤つながった時の画面です。左側に表示されるものは×をおして閉じてかまいません。



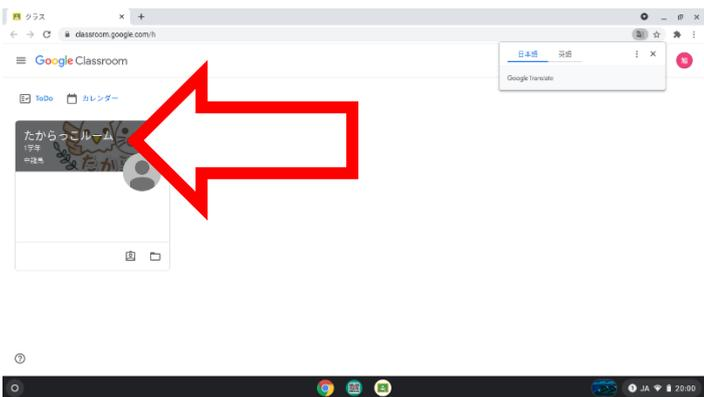
【おんらいんあさのかいへのはいりかた】

※がめんをゆびでさわって、そうさできます。

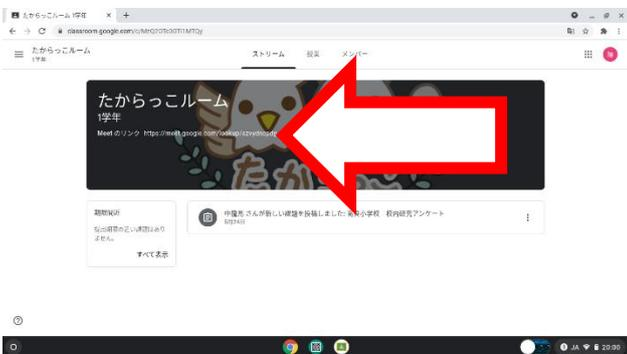
①したにある3つのうち、いちばんみぎをおします。



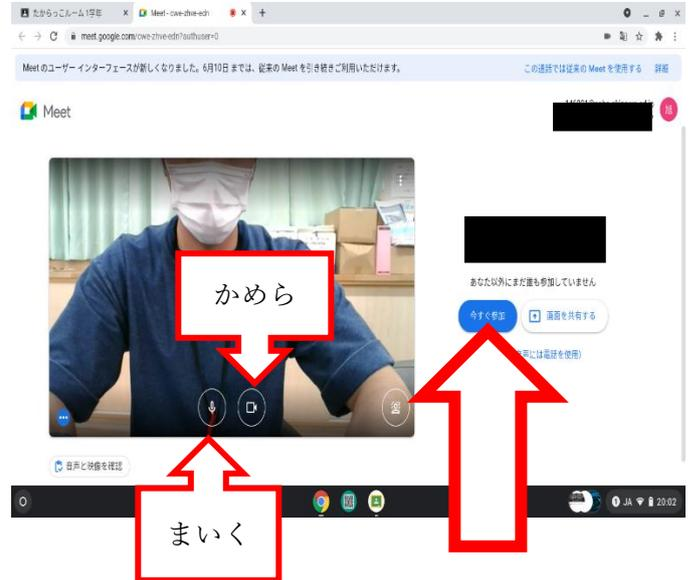
②「たからっこルーム」をおします。



③「Meet のリンク」とかかれたみぎがわのえいごをおします。



④まいくをおして、おふにします。そして、みぎがわの「今すぐ参加 (あおいろのぼたん)」をおします。



⑤つながったときのがめんです。ひだりにでてきたものは、ばつをおしましょう。

